

已遞交紙本「小一入學申請表」並提供電郵地址的家長，在啟動其「小一入學電子平台」帳戶並以「智方便+」綁定帳戶後，可以透過電子平台查閱自行分配學位申請結果、遞交統一派位階段的申請及查閱其派位結果。以「智方便」綁定帳戶的家長，則可透過電子平台獲悉派位結果。

注意事項

- (1) 在「小一入學申請表」上簽署的「家長 / 監護人」全權負責替申請兒童申請參加小一入學統籌辦法及辦理有關手續（包括辦理統一派位選校手續）。
- (2) 一般而言，在家長 / 監護人啟動帳戶後（即家長 / 監護人以其「智方便+」 / 「智方便」帳戶綁定申請兒童的「小一入學電子平台」帳戶），帳戶的連繫便不能更改。
- (3) 家長如有多於一名子女參加同一年度的小一派位，應先按指示以其中一名子女的連結啟動家長的「小一入學電子平台」帳戶，然後再加入其餘申請兒童至同一帳戶，無需重複登記。
- (4) 如家長利用「智方便」流動應用程式直接登入「小一入學電子平台」，必須以 Chrome 作為 Android 系統的預設瀏覽器，或以 Safari 作為 iOS 系統的預設瀏覽器（非私密瀏覽模式）。

啟動「小一入學電子平台」帳戶程序

(只適用於曾遞交紙本「小一入學申請表」的家長)

1

查閱啟動電郵

乙部：家長 / 監護人資料 PART B: PARENT/GUARDIAN'S PARTICULARS		
9 姓名〔中文〕 NAME (IN ENGLISH)	10 證件編號 DOCUMENT NO.	證件類別 DOCUMENT TYPE
11 住宅電話 HOME TEL. NO. 日間聯絡電話/手提電話 DAYTIME CONTACT TEL. NO./ MOBILE PHONE	12 與申請兒童關係 RELATIONSHIP WITH APPLICANT CHILD	13 教育局專用 FOR OFFICE USE ONLY A B
電郵地址 EMAIL ADDRESS (可選擇填寫 - 作啟動小一入學電子平台帳戶之用，詳情請參閱「小一入學申請表」填表須知) (Optional - for account activation of the POA e-Platform. Please refer to the Notes on How to Complete the "Application Form for Admission to Primary One" for details)		

- 如家長於紙本「小一入學申請表」提供電郵地址，教育局將於 2023 年 10 月下旬發送啟動電郵至填報的電郵地址。

2

點擊帳戶啟動連結

電腦介面

啟動教育局小一入學電子平台 / Account Activation of e-platform of Primary One Admission (ePOA) of EDB

收件匣 X

espatest@edb.gov.hk

寄給 我

致家長 / 監護人：

請按以下連結以啟動你的小一入學電子平台帳戶。

申請兒童英文姓名：CHAN S** M***

<https://uat-epoa.edb.gov.hk/account-activation?step=1&passCode=4499a823d39da6c53215e36b6591b68e5e0c31903f089f18ab07c733d2018c87>

有關小一入學電子平台啟動帳戶的程序及注意事項，請參閱已上載至教育局網頁的相關簡報、短片及家長指南(主頁>教育制度及政策>小學及中學教育>學位分配>小一入學統籌辦法)。

如有多一名子女參加同一年度的小一入學，請家長以此電郵的連結啟動家長的小一入學電子平台帳戶，然後再加入其餘申請兒童至該帳戶。

如有查詢，請致電2832 7700或2832 7740與教育局學位分配組聯絡。

教育局學位分配組

(本電郵由電腦系統自動傳送)

- 點擊教育局發送的連結啟動帳戶 (如沒有收到上述電郵，請家長檢查垃圾郵件箱)。

3

輸入申請兒童資料

電腦介面

小一入學申請編號載於小一入學申請表上



1 2 3 4

帳戶啟動

請提供申請兒童個人資料以作核對。

小一入學申請編號

申請兒童證件號碼首4位字母數字字符。
例如Z123456(7)，請輸入Z123

下一步


- 輸入小一入學申請編號及申請兒童身份證明文件編號首 4 位字母數字字符進行核對 (須與「小一入學申請表」資料相符)。

4

點擊“以智方便繼續”以綁定帳戶電腦介面

5

使用「智方便」登入使用電腦瀏覽器


- (i) 在手提電話開啟「智方便」流動應用程式並登入「智方便」
- (ii) 點擊手提電話上「智方便」“掃描二維碼”按鈕
- (iii) 掃描電腦瀏覽器上的二維碼
- (iv) 成功掃描後會出現 

使用手提電話瀏覽器

瀏覽器會自動連繫至手提電話「智方便」流動應用程式，並登入「智方便」

電腦介面

使用智方便登入：

1. 請在手機開啟智方便應用程式
2. 點擊智方便掃描按鈕
 掃描二維碼 (QR Code)
3. 掃描二維碼



6

授權「智方便」提供個人資料，以綁定電子平台帳戶

電腦介面

授權「智方便」提供個人資料

歡迎你透過「智方便」登入小一入學電子平台

這是你首次透過「智方便」登入小一入學電子平台，系統將要求「智方便」提供以下個人資料，以便為你開立新帳號：

- 姓名(英文)
- 姓名(中文)
- 身份證號碼
- 出生日期



智方便個人資料

取消

授權「智方便」提供個人資料

請按照以下步驟：

1. 開啟你手機上的「智方便」流動應用程式



2. 點擊「繼續授權」
3. 點擊「確定」以完成授權

- 進入「授權『智方便』提供個人資料」頁面後，點擊「智方便個人資料」按鈕以繼續。

7

個人資料收集聲明

- 請閱讀並同意收集個人資料聲明，以及輸入圖像顯示的字符，然後點擊“確認及提交”。

電腦介面

個人資料收集聲明

收集個人資料的目的

(1) 存本表格提供的個人資料，會供教育局用於以下一項或多項用途：

- (a) 處理、核實、審核資料及審核各項補助申請，以及由教育局提供的教育服務的申請；
- (b) 就上文(a)項所述申請的處理、核實、審核資料及審核，轉交有關政府相關部門/部門資料進行核對；
- (c) 將個人資料與教育局資料庫進行核對，以核實/更新教育局的記錄；以及
- (d) 編制統計資料、研究及政府刊物。

(2) 你必須遵守表格的要求及於本局處理本表格的過程中提供個人資料，假如你沒有提供該個人資料，本局可能無法處理或繼續處理有關申請。

可被轉移資料

(3) 你提供的個人資料會供教育局人員取閱，除此之外，本局亦可能會向下列各方或在下述情況轉移或披露該等個人資料：

- (a) 政府其他政府部門及部門，以用於上文表格所述的用途；
- (b) 與本表格相關的學校，以用於上文表格所述的用途；
- (c) 受聘於教育局以提供服務或意見的人員、代理人、服務供應商或轉傳，包括數據處理公司，以用於上文表格所述的用途；
- (d) 收集該等個人資料給予訂明同意；以及
- (e) 根據適用於香港的這條款法例命令授權或決定披露個人資料。

有關個人資料

(4) 你有權要求查閱及更正教育局所持有關於你的個人資料，如要查閱或更正個人資料，請以書面向以下人士提出：九龍彌敦道222號地利士中心2樓2樓(註：教育局學校分區組計劃於2023年第四季後遷至九龍彌敦道222號教育局九龍彌敦道區辦事處中心首層平台，有關詳情請向教育局職員查詢。)教育局學校分區組高級教育主任(學位分配)2或電郵至 seospo2@edo.gov.hk。

家長 / 監護人英文全名 (與身份證上相同)

身份證號碼



我已閱讀並同意收集個人資料聲明

請輸入圖像顯示的字符








IXJG

確認及提交

8

完成帳戶啟動

電腦介面	電腦介面	
<div> 你的帳戶已預備好</div> <p>請即登入小一入學電子帳戶</p> <div>繼續</div>	<div>新用戶</div> <p>所有小一入學電子平台網上表格必需以「智方便+」進行數碼簽署。請點擊以下「建立帳戶」按鈕以透過「智方便」以建立小一入學電子平台帳戶。</p> <div> 建立帳戶</div> <div> 沒有「智方便」嗎？ 現在登記  了解更多 </div>	<div>現有用戶</div> <div> 智方便登入</div> <div>了解更多 </div>

- 點擊“確認及提交”後，瀏覽器會顯示帳戶已預備好。
- 點擊“繼續”後，電腦 / 手機介面會自動導回小一入學電子平台的登入頁面。

登入「小一入學電子平台」帳戶程序

1

選擇以「智方便登入」

電腦介面

現有用戶



智方便登入

了解更多 >

- 在「現有用戶」下方點擊“智方便登入”。

2

使用「智方便」登入

電腦介面



- 在手提電話開啟「智方便」流動應用程式，點擊“掃描二維碼”按鈕，然後掃描瀏覽器上的二維碼。
- 成功掃描二維碼後，手提電話會顯示「已登入『小一入學電子平台』」。瀏覽器的二維碼會變成別號。

3

完成登入程序

- 成功登入後，電腦屏幕會有視窗彈出，提示家長已成功登入平台，家長請點擊“確定”。

電腦介面

- 成功登入。

*相關小一入學電子平台的用戶介面只供參考（介面或會因應系統發展而作出修改）

出版日期: 2023 年 10 月



家長如欲了解「智方便」/「智方便+」的登記方式，可參閱「智方便」網站的介紹。

連結：<https://www.iamsmart.gov.hk/tc/reg.html> 或掃描右側二維碼



「智方便」網址
<https://www.iamsmart.gov.hk/tc/>
或掃描左側二維碼

「小一入學電子平台」網址
<https://epoa.edb.gov.hk>
或掃描右側二維碼

